

# Веб прайс-лист Autoeuro (Авто-Евро)

Все Веб-прайс-листы подключаются согласно [общей схеме](#). В рамках данной статьи рассматриваются особенности подключения и настройки Веб прайс-листа Autoeuro (Авто-Евро).

## Описание

Обработчик предназначен для работы с Веб-сервисами компании «Авто-Евро»:  
<https://shop.autoeuro.ru/>, <https://autoeuro.ru/>.

*Места использования данных из Веб-сервисов в программе:*

- Проценка.

## Шаг 0 . Разрешение на использование Веб-сервиса поставщика

Чтобы подключить Веб-сервисы Autoeuro (Авто-Евро) необходимо стать клиентом компании и запросить параметры для подключения (имя покупателя и пароль) у менеджера компании.

Полученные параметры подключения понадобятся на [шаге 2](#).

## Шаг 1. Создание прайс-листа с обработчиком Веб-сервиса поставщика

Аналогичен [общей схеме](#), в качестве обработчика выберите значение «Autoeuro (Авто-Евро)»:

Создание \*

Действия ▾

Перейти ▾

?

Поставщик:

АО "АВТО-ЕВРО" ...

Наименование:

Баз. Autoeuro (Авто-Евро) ...

Код:

Параметры подключения

Ценообразование

Вид прайс-листа:

Веб-сервис поставщика ...

Валюта:

Руб ...

Обработчик:

Баз. Autoeuro (Авто-Евро) ...

[Словари сервиса](#)

Обработка предназначена для использования сервиса оценки компании Авто-Евро (<http://online.autoeuro.ru>).

Описание сервисов и параметры для подключения необходимо запросить у менеджера компании

Параметры сервиса

Опции методов

Проценка

Заказы

Параметры сервиса:

☐ Режим отладки

Имя	Значение
client name	
client pwd	

Имя покупателя. Предоставляется персональным менеджером по запросу клиента

АО "АВТО-ЕВРО"

Обработка ▾

## Шаг 2. Настройка и запись параметров подключения к Веб-сервису поставщика




При подключении к Веб-сервисам Autoeuro (Авто-Евро) введите параметры, полученные на шаге 0|Шаг 0 . Разрешение на использование Веб-сервиса поставщика:

- client\_name - имя покупателя,
- client\_pwd - пароль покупателя.


### Введенные данные для подключения:

Баз. Autoeuro (Авто-Евро) \*


Действия ▾




Перейти ▾



Поставщик:

АО "АВТО-ЕВРО" 

Наименование:

Баз. Autoeuro (Авто-Евро) 


Код:

ЦБ000004


Параметры подключения


Ценообразование

Вид прайс-листа:


Веб-сервис поставщика 

Валюта:

Руб 



Обработчик:

Баз. Autoeuro (Авто-Евро) 

[Словари сервиса](#)

Обработка предназначена для использования сервиса оценки компании Авто-Евро (<http://online.autoeuro.ru>).  
Описание сервисов и параметры для подключения необходимо запросить у менеджера компании

Параметры сервиса

Опции методов

Проценка

Заказы

Параметры сервиса:


☐ Режим отладки


Имя	Значение
client name	9car@yandex.ru
client pwd	Скрыто


Имя покупателя. Предоставляется персональным менеджером по запросу клиента

АО "АВТО-ЕВРО"

Обработка ▾

 **OK**

 Записать

 Закрыть

После ввода данных для подключения, нажмите кнопку «Записать».

### Шаг 3. Получение служебной информации

Не требуется.

### Шаг 4. Настройка опций методов

В Веб-сервисах Autoeuro (Авто-Евро) предусмотрены следующие опции:

Опция	Описание
С учетом аналогов	Определяет показывать варианты поставки в проценке с аналогами или без аналогов

Настройте опции в соответствии с тем как планируете выводить данные в проценке.

# Шаг 5. Настройка параметров оценки

Аналогична [общей схеме](#).

From: <https://doc.alfa-auto-additions.ru/> - Документация

Permanent link: <https://doc.alfa-auto-additions.ru/doku.php?id=...>

Last update: 2020/08/21 07:58

