

# Веб прайс-лист Autoeuro (Авто-Евро)

Все Веб-прайс-листы подключаются согласно [общей схеме](#). В рамках данной статьи рассматриваются особенности подключения и настройки Веб прайс-листа Autoeuro (Авто-Евро).

## Описание

Обработчик предназначен для работы с Веб-сервисами компании «Авто-Евро»:  
<https://shop.autoeuro.ru/>, <https://autoeuro.ru/>.

*Места использования данных из Веб-сервисов в программе:*

- Оценка.

## Шаг 0 . Разрешение на использование

Чтобы подключить Веб-сервисы Autoeuro (Авто-Евро) необходимо стать клиентом компании и запросить параметры для подключения (имя покупателя и пароль) у менеджера компании.

Полученные параметры подключения понадобятся на [шаге 2](#).

## Шаг 1. Создание Веб прайс-листа

Аналогичен [общей схеме](#), в качестве обработчика выберите значение «Autoeuro (Авто-Евро)»:

**Создание \***

Действия Перейти

Поставщик:  ...

Наименование:  ... Код:

☒ Параметры подключения
 ☐ Ценообразование

Вид прайс-листа:  ... Валюта:  ...

Обработчик:  ...

[Словари сервиса](#)

Обработка предназначена для использования сервиса оценки компании Авто-Евро (<http://online.autoeuro.ru>).  
Описание сервисов и параметры для подключения необходимо запросить у менеджера компании

☒ Параметры сервиса
 ☐ Опции методов
 ☐ Оценка
 ☐ Заказы

**Параметры сервиса:** ☐ Режим отладки

Имя	Значение
client name	
client pwd	

Имя покупателя. Предоставляется персональным менеджером по запросу клиента

АО "АВТО-ЕВРО"

Обработка **OK** Записать Закрыть

## Шаг 2. Настройка и запись параметров подключения




При подключении к Веб-сервисам Autoeuro (Авто-Евро) введите параметры, полученные на шаге 0:

- client\_name - имя покупателя,
- client\_pwd - пароль покупателя.


### Введенные данные для подключения:

Баз. Autoeuro (Авто-Евро) \*


Действия ▾




Перейти ▾



Поставщик:

АО "АВТО-ЕВРО" 

Наименование:

Баз. Autoeuro (Авто-Евро) 


Код:

ЦБ000004


Параметры подключения


Ценообразование

Вид прайс-листа:


Веб-сервис поставщика 

Валюта:

Руб 



Обработчик:

Баз. Autoeuro (Авто-Евро) 

[Словари сервиса](#)

Обработка предназначена для использования сервиса оценки компании Авто-Евро (<http://online.autoeuro.ru>).  
Описание сервисов и параметры для подключения необходимо запросить у менеджера компании

Параметры сервиса

Опции методов

Проценка

Заказы

Параметры сервиса:


☐ Режим отладки


Имя	Значение
client name	9car@yandex.ru
client pwd	Скрыто


Имя покупателя. Предоставляется персональным менеджером по запросу клиента

АО "АВТО-ЕВРО"

Обработка ▾

 **OK**

 **Записать**

 **Закреть**

После ввода данных для подключения, нажмите кнопку «Записать».

### Шаг 3. Получение служебной информации

Не требуется.

### Шаг 4. Настройка опций методов

В Веб-сервисах Autoeuro (Авто-Евро) предусмотрены следующие опции:

Опция	Описание
С учетом аналогов	Определяет показывать варианты поставки в проценке с аналогами или без аналогов

Настройте опции в соответствии с тем как планируете выводить данные в проценке.

