

Веб прайс-лист MX group

Все Веб-прайс-листы подключаются согласно [общей схеме](#). В рамках данной статьи рассматриваются особенности подключения и настройки Веб прайс-листа MX group.

Описание

В прайс-листе используется обработчик для работы с Веб-сервисами компании «MX group»:
<https://mxgroup.ru/>.

Места использования данных из Веб-сервисов в программе:

- Оценка;
- Отправка Веб-заказа поставщику.

Шаг 0 . Разрешение на использование

Чтобы подключить Веб-сервисы MX group необходимо:




1. Стать клиентом компании (заключить договор поставки).
2. Зарегистрироваться на сайте поставщика (регистрация доступна только клиентам группы компаний MX group): <https://new.mxgroup.ru/>.


После активации акаунта можно приступать к созданию Веб прайс-листа в программе.


Шаг 1. Создание Веб прайс-листа

Аналогичен [общей схеме](#), в качестве обработчика выберите значение «MX group»:

Создание *

Действия    Перейти ?


Поставщик: MX group 

Наименование: Доп. MX group  Код:


Параметры подключения


Ценообразование

Вид прайс-листа:


Веб-сервис поставщика 



 Валюта:

Руб 



Обработчик:

Доп. MX group 

[Словари сервиса](#)  [Создать новую сессию](#)  [Завершить текущую сессию](#) [Обновить Точки продаж](#)

Обработка предназначена для работы с клиентским API компании MX group (<http://zakaz.mxgroup.ru/mxapi/>).

Параметры сервиса

Опции методов




Проценка

Заказы

Параметры сервиса: ☐ Режим отладки

Имя	Значение
Логин	
Пароль	

MX group

Обработка  OK  Записать  Закреть

Шаг 2. Настройка и запись параметров подключения