

Веб прайс-лист MX group

Все Веб-прайс-листы подключаются согласно [общей схеме](#). В рамках данной статьи рассматриваются особенности подключения и настройки Веб прайс-листа MX group.

Описание

В прайс-листе используется обработчик для работы с Веб-сервисами компании «MX group»:
<https://mxgroup.ru/>.

Места использования данных из Веб-сервисов в программе:

- Оценка;
- Отправка Веб-заказа поставщику.

Шаг 0 . Разрешение на использование

Чтобы подключить Веб-сервисы MX group необходимо:





1. Стать клиентом компании (заключить договор поставки).
2. Зарегистрироваться на сайте поставщика (регистрация доступна только клиентам группы компаний MX group): <https://new.mxgroup.ru/>.


После активации акаунта можно приступать к созданию Веб прайс-листа в программе.


Шаг 1. Создание Веб прайс-листа

Аналогичен [общей схеме](#), в качестве обработчика выберите значение «MX group»:

Создание *



Действия    Перейти 


Поставщик: 



Наименование:  Код:

Параметры подключения

Ценообразование

Вид прайс-листа:  Валюта: 

Обработчик: 

[Словари сервиса](#) |  [Создать новую сессию](#)  [Завершить текущую сессию](#) [Обновить Точки продаж](#)

Обработка предназначена для работы с клиентским API компании MX group (<http://zakaz.mxgroup.ru/mxapi/>).

Параметры сервиса

Опции методов




Проценка

Заказы

Параметры сервиса: ☐ Режим отладки

Имя	Значение
Логин	
Пароль	

[MX group](#)

Обработка  **OK**  Записать  Закрыть

Шаг 2. Настройка и запись параметров подключения

При подключении к Веб-сервисам MX group введите логин/пароль для входа на сайт поставщика, полученные после регистрации на [шаге 0](#).

Пример введенных параметров подключения:

Доп. MParts (М Партс)

Действия

Перейти

Поставщик:

М Партс

Наименование:

Доп. MParts (М Партс)

Код:

ЦБ000029

Параметры подключения

Ценообразование

Вид прайс-листа:

Веб-сервис поставщика

Валюта:

Руб

Обработчик:

Доп. MParts (М Партс)

Словари сервиса

Обновить словари для заказа

Доступ к сервису появляется после активации Вашей учетной записи. Для начала работы, авторизуйтесь в личном кабинете. Как только авторизация будет успешной, Вы можете начать пользоваться API
Документация к API находится тут <http://docs.abcp.ru/wiki/API>

Параметры сервиса

Опции методов

Проценка

Заказы

Параметры сервиса:

Режим отладки

Имя	Значение
Логин	9car
Пароль	Скрыто

Логин для доступа к сайту

М Партс

Обработка

OK

Записать

Заккрыть

Затем нажмите кнопку «Записать».

Шаг 3. Получение служебной информации

Нажмите кнопку «Обновить точки продаж» для получения данных по словарю сервиса «Торговые точки», который используется в настройках опций методов.

From:
<https://doc.alfa-auto-additions.ru/> - Документация

Permanent link:
https://doc.alfa-auto-additions.ru/doku.php?id=%D0%B2%D0%B5%D0%B1_%D0%BF%D1%80%D0%B0%D0%B9%D1%81_%D0%BB%D0%B8%D1%82%D1%BB_%D0%B2%D0%B5%D0%B1_%D0%BF%D1%80%D0%B0%D0%B9%D1%81_%D0%BB%D0%B8%D1%82_mxgroup&rev=1599024561

Last update: 2020/09/02 08:29